

## Инструкция по регистрации в Личном кабинете и подключению лицевых счетов

1) при первичной регистрации в Личном кабинете клиента Вам необходимо указать адрес электронной почты. Он будет использован в Личном кабинете в качестве Вашего имени пользователя (логина) для доступа к услугам Личного кабинета. Паролем может использоваться любая комбинация букв и цифр на английском языке, количество символов не менее 5, не более 10. При регистрации вы должны ввести выбранную комбинацию. Дополнительные данные Вы сможете заполнить в своем Личном кабинете после прохождения регистрации.

### Регистрация

Адрес электронной почты в Личном кабинете будет использоваться в качестве Вашего имени пользователя (логина) для доступа к услугам Личного кабинета. Если Вы уже зарегистрированы, то для входа в систему просто пройдите авторизацию [здесь](#)

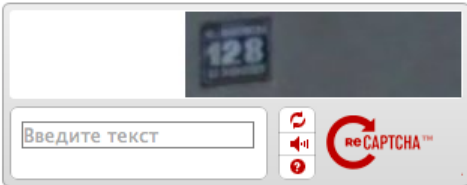
Дополнительные данные Вы сможете заполнить в своем Личном кабинете после регистрации.

E-mail (логин):  (?)

Укажите пароль:  (?)

Повторите пароль:  (?)

☐ Показать пароль

Защита от роботов: 

Нажимая кнопку 'Зарегистрироваться', Вы принимаете условия [Пользовательского соглашения](#)

[← вход в Личный кабинет](#)

2) После регистрации к Вам на почту указанную при регистрации будет отправлено письмо с подтверждением регистрации. Вам необходимо подтвердить регистрацию, перейдя по ссылке, указанной в письме.

Вы успешно зарегистрированы в Системе. Для Вас создан Личный кабинет! Для подтверждения регистрации перейдите по ссылке, отправленной на Ваш электронный адрес [REDACTED].  
Если письмо не будет доставлено в течение нескольких минут, повторите отправку ссылки. Для этого войдите в Личный кабинет под Вашими логином и паролем и нажмите на кнопку «Выслать ссылку».  
Внимание! Ссылка действительна до 02.07.2015. После истечения указанной даты Ваш Личный кабинет будет удален.

[Возврат к странице Авторизации](#)

3) Вы успешно зарегистрированы в Системе. Для Вас создан Личный кабинет! Для начала работы с Личным кабинетом Вам необходимо подключить к нему Ваши лицевые счета.

Для начала работы выберите раздел на панели навигации, расположенной сверху

Уважаемый абонент! Добро пожаловать в Личный кабинет поставщика услуг.

Данный сервис предоставляет возможность работы с Вашими лицевыми счетами: просмотр информации по счетам и тарифам, передачу показаний оборудования, оплату лицевого счета, и прочие услуги.

Для начала работы с Личным кабинетом Вам необходимо подключить к нему Ваши лицевые счета. Для получения инструкции по подключению лицевых счетов перейдите в раздел [Подключить ЛС](#)

Для подключения лицевого счета к Вашему Личному кабинету необходимо выбрать поставщика услуг

Уважаемый абонент! В данном разделе Вы можете подключить Ваши Лицевые счета, зарегистрированные у поставщика услуг к своему Личному кабинету

#### Подключение лицевых счетов

Уважаемый абонент! Для подключения лицевого счета укажите его номер указанный на квитанции.

Поставщик:

Лицевой счет:

Отмена

<не выбрана>

Межрегионгаз Воронеж

Межрегионгаз Жигулевск

Межрегионгаз Иваново

Межрегионгаз Ижевск

Межрегионгаз Йошкар-Ола

Межрегионгаз Калуга

Межрегионгаз Краснодар

Межрегионгаз Кемерово

Межрегионгаз Киров

и ввести номер Вашего Лицевого счета, указанный в квитанции

3АО "Газпром межрегионгаз Санкт-Петербург", ИНН 7838016481  
Реквизиты для плательщиков в кредитных организациях: р/сч. № 40702810055230176256 к/сч. 301018105000000000653 БИК 044030653 в Северо-Западном банке ОАО «Сбербанк России»; р/сч. № 40702810055230176256 к/сч. 301018105000000000653 БИК 044030653 в Филиале "Санкт-Петербург" ОАО «Сбербанк». Реквизиты для плательщиков через платежных агентов: с/сч/сч. № 40821810800120000001 к/сч. 3010181030000000000853 БИК 044030653 в Ф-л "Санкт-Петербург" ОАО «Сбербанк»

43 20 ИЗВЕЩЕНИЕ

ЛИЦЕВОЙ СЧЕТ 7 0 2 0 6 2 0 1 2 СЧЕТ-ИЗВЕЩЕНИЕ 34 543 012

ОПЛАЧЕНО ПО

Показание счетчика

Оплачиваемое	Предыдущее	Расход, м3	Цена, руб/м3	Начислено, руб.	Льгота, руб.
		4,37507			

Итого к оплате

Подпись плательщика

Кассир

4) Поздравляем! Все шаги пройдены, Вы можете пользоваться Личным кабинетом клиента. В случае наличия нескольких лицевых счетов Вы можете провести их привязку в личном кабинете (пункт 6 настоящей инструкции).

5) после того как все пункты были пройдены, Вы можете совершить оплату онлайн. Для это Вам необходимо нажать «оплатить онлайн»

Лицевой счет  
История изменений по услугам

В данном разделе Вы можете просмотреть общую информацию по лицевому счету

←Май 2015 Июль 2015→

**Общие сведения**

Дата периода счета: Июнь 2015  
Сумма долга за период: -1 956.85 руб.  
Количество счетчиков: 1

**Приборы учета**

Наименование	Последние показания
Счетчик 1	27927

**Оплата онлайн**

далее дается возможность выбора:

- 1) оплаты по текущему долгу
- 2) по самостоятельно внесенной сумме
- 3) так же вы передать показания при оплате

Лицевой счет  
История изменений по услугам

В данном разделе Вы можете просмотреть общую информацию по лицевому счету

←Май 2015 Июль 2015→

**Общие сведения**

Дата периода счета: Июнь 2015  
Долг(+)/переплата(-) за период: -1 956.85 руб.  
Количество счетчиков: 1

**Приборы учета**

Наименование	Последние показания
Счетчик 1	27927

**Оплата онлайн**

☐ Оплата по долгу  
☒ Ввод суммы  
☐ Ввод показаний

0,00  
0,00

**Оплата**

6) Для добавления дополнительных лицевых счетов, Вам необходимо зайти в раздел «настройки».

**ГАЗПРОМ МОСКВА**

Лицевой счет Платежи

Настройки Выход test@yandex.ru  
Лицевой счет:

←Май 2015 Июль 2015→

**Общие сведения**

Дата периода счета: Июнь 2015  
Сумма долга за период: [REDACTED]  
Количество счетчиков: 1

**Приборы учета**

Наименование	Последние показания
Счетчик 1	27927

**Оплата онлайн**

далее нажать на кнопку «Подключение ЛС»

Настройки абонента

Логин: [REDACTED]

Смена пароля

Введите новый пароль для [REDACTED]. Желательно, чтобы он отличался от ваших паролей для других веб-сайтов.

Текущий пароль: [input type="password"]

Новый пароль: [input type="password"]

Повторите пароль: [input type="password"]

Забыли пароль? ☐ Показать пароль

Применить

Подключение ЛС


Подключение ЛС


Текущие Лицевые счета


Нет подключенных ЛС

На главную

выбрать поставщика услуг и вести номер лицевого счета. Если вы не уверены в правильности ввода «ЛС» то воспользуйтесь подсказкой «знак вопроса» возле поля ввода.



 Лицевой счет

 Платежи

Уважаемый абонент! В данном разделе Вы можете подключить Ваши Лицевые счета, зарегистрированные у поставщика услуг к своему Личному кабинету

Подключение лицевых счетов

Уважаемый абонент! Для подключения лицевого счета укажите его номер указанный на квитанции.

Поставщик: Межрегионгаз Москва

Лицевой счет: [REDACTED]

Отмена

Подключить

Лицевой счет должен содержать не более 10 цифр.

7) При возникновении дополнительных вопросов, пользуйтесь подсказками внутри личного кабинета. Подсказки доступны по наведению мышки на интересующий Вас раздел. Подсказка появляются во всплывающем окне. Вы также можете задать интересующий Вас вопрос на службу технической поддержки личного кабинета электронным письмом по адресу [support@cmorodina.online](mailto:support@cmorodina.online)